



APAC - CHANNEL AUTHORIZATION LETTER

파트너 가이드- 2022 Oct



개요

Channel Authorization Letter (CAL)은 VIP deal 의 공인된 파트너임을 명시하기 위해서 Adobe 가 Partner Connection Reseller Program (“공인파트너”)의 공인 파트너에게 발급하는 문서입니다. VIP deal 의 입찰에 참여하기 위해 파트너가 요청 및 발급 받으실 수 있습니다.

주의:

Channel Authorization Letter (CAL)은 VIP deal 만을 위한 것입니다. CAL 을 신청하고 싶은 파트너께서는 아래의 링크 및 방법에 따라 진행 부탁드립니다. 아래 절차는 표준화된 문서 발급에만 적용되며, 공문의 내용 변경을 원하시는 경우 문서의 경우 검토를 위하여 APACPM@adobe.com 로 메일 주시면 됩니다.

Channel Authorization letter 신청 절차

1. 커뮤니티 포탈에 로그인합니다. (커뮤니티 포탈 링크: [Adobe Partner Connection Program](#))
2. 좌측하단의 Quick Links 카테고리의 Channel Authorization Letter 링크를 클릭합니다.

The screenshot displays the Adobe Partner Connection Program dashboard. The top navigation bar includes links like '홈', '계정', '담당자', '기회', '요청안건', '콘텐츠', '보고서', '재정', '혜택', '내역서', and 'Affinity Referral Invitations'. The left sidebar contains a search bar, a '새로 만들기...' button, and sections for 'Partner Information' and '최근 항목'. The 'Quick Links' section at the bottom left has a red box highlighting the 'Channel Authorization Letter' link. The main content area, titled '대시보드', shows three charts: 'Approval Status', 'Red Flagged Opportunities', and 'Paid-out Opportunities'. The '내 작업' section at the bottom indicates no tasks are currently scheduled.

3. 하단의 '계속'을 클릭해주세요. * 표기된 곳은 **필수입력 항목**으로 모두 작성해주세요.

[계속]을 클릭하면, 본인은 Adobe **사용 약관**을 읽고 동의함을 확인합니다. 개인 정보 보호 방침에 대한 자세한 내용은 **개인 정보 보호 정책**을 참조하십시오.

계속

4. 고객사명과 주소를 각각의 칸에 작성해주세요.

공란에 마우스를 가져가면 관련 설명이 나타나니 해당 설명 참고하시어 작성 부탁드립니다.)

Adobe Systems Software Ireland Limited
4-6 Riverwalk
Citywest Business Campus
Dublin 24
Ireland
Tel +353 1 242 6700
Fax +353 1 242 6711

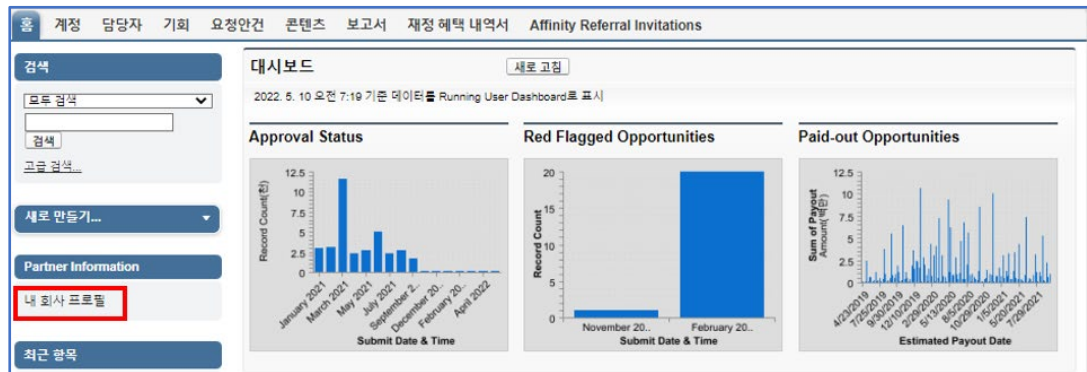
Enter Customer Name

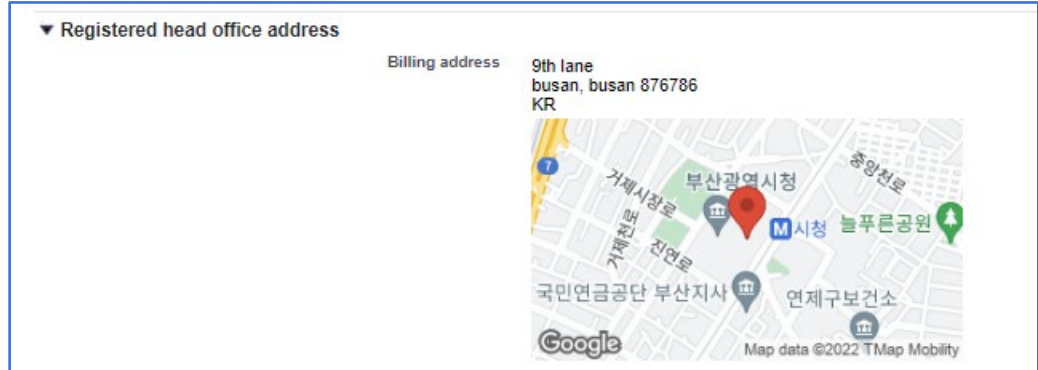
다음

*파트너명과 주소 등 모든 CAL 기입 정보는 **반드시 파트너 포탈의 내용과 동일**해야하며, **영문**으로 작성하셔야 합니다. 정보가 확실치 않으신 경우 아래 내용 참고하시어 확인해주세요.

[파트너 프로필 내용 확인 하는 방법]

1. CAL 내의 파랑색 Partner 링크 클릭 (<https://adobe.force.com/app/0015Y00003DAdZT>)
2. 커뮤니티 포탈에서 '내 회사 프로필'을 클릭하여 정확한 정보를 확인하실 수 있습니다.





5. 파트너명과 파트너사 주소를 작성해주세요.

Adobe Systems Software Ireland Ltd. ("Adobe") authorization letter for ★ [Partner],
 incorporated in Korea and having a place of business at ★

*주소가 긴 경우 두번째 줄로 자동으로 넘어가지 않습니다.

따라서 첫 줄에 다 기입할 수 없는 경우, 첫 줄과 둘째 줄에 직접 나누어 작성 부탁드립니다.

6. 파트너 레벨을 선택하세요 (Certified / Gold/ Platinum/Distributor)

Adobe 소프트웨어 제품과 서비스를 구매하는 기업에
 회사에 Adobe 제품과 서비스를 공급하는
 자에, 리셀러가 ()/일/년-
 nection Program 의 ★선택... 리셀러임을
 선택...
 Certified
 Gold
 Platinum
 이거나 Adobe 와 독점적인 관계를 맺고 있다는

7. 파트너 기념일을 기입하여주세요.

계정정보에 나와있는대로 월/일/년(MM/DD/YYYY) 형식으로 기입 부탁드립니다.

소프트웨어 제품을 상업적으로 이용할 수 있으며 해당 Adobe
Adobe에 의해 사용이 중단되어 있지 않은 한, 리셀러가 회사
것에 반대하지 않습니다. 또한, Adobe는 이 공문의 일자에, 리셀러가 *12/31/2022 (월/일/년-
Anniversary Date)까지 대한민국의 Adobe Partner Connection Program의 *선택... 리셀러임을

8. 입찰정보 작성 시에는 Optional/옵션의 Yes를 클릭하여 작성하여 주세요.

이 공문으로 리셀러나 공식 리셀러가 Adobe의 대리인이거나 Adobe와 독점적인 관계를 갖고 있다는 것을
Choose Yes, if Bid/tender details are required*

Next

옵션: * Select...

• 프 Select... 이름:

• 입 Yes

No

9. 일반 파트너 공문이 필요하시다면 NO를 선택해주세요.

이 공문으로 리셀러나 공식 리셀러가 Adobe의 대리인이거나 Adobe와 독점적인 관계를 갖고 있다는 것을
Choose Yes, if Bid/tender details are required*

Next

옵션: No

• 프 Select... 이름:

• 입 Yes

No

10. 필수입력 항목을 모두 기입하셨다면 제출을 클릭하여 주세요.

Adobe Systems Software Ireland Limited, registered in Ireland under Certificate 344992,
with registered address at 4-6 Riverwalk, Citywest Business Campus, Dublin 24, Ireland

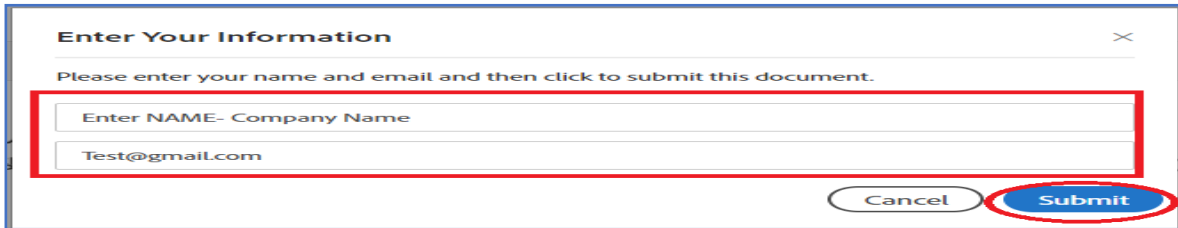
Directors: Mr. M. C. Higgins; Ms. L. Nichols (US); Ms. L. Sweeney
Alternate Directors: Ms. F. Grace, Alternate to Ms. L. Sweeney

Adobe Systems Software Ireland Limited
4-6 Riverwalk
Citywest Business Campus
Dublin 24

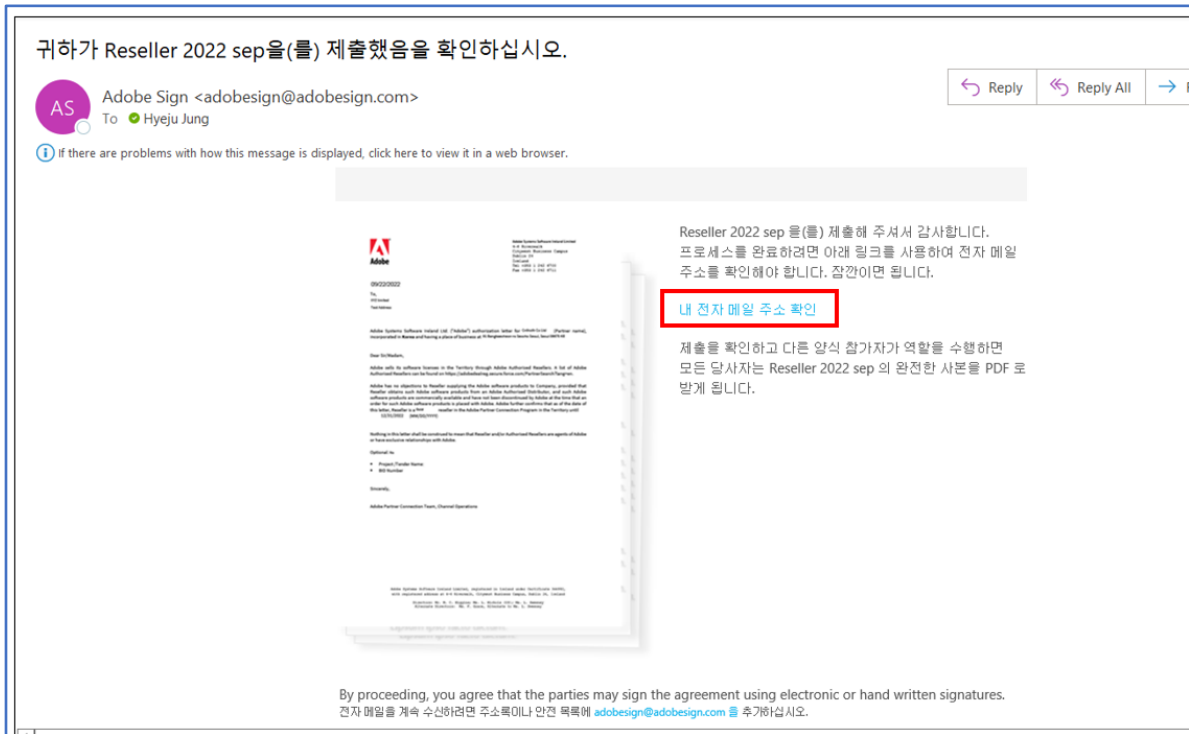
By form filling, I agree to this agreement, the [Consumer Disclosure](#) and to do business electronically with Adobe.

Submit

11. 사명 및 회사 이메일 입력 후 제출 부탁드립니다. (‘.adobe’ 제외)

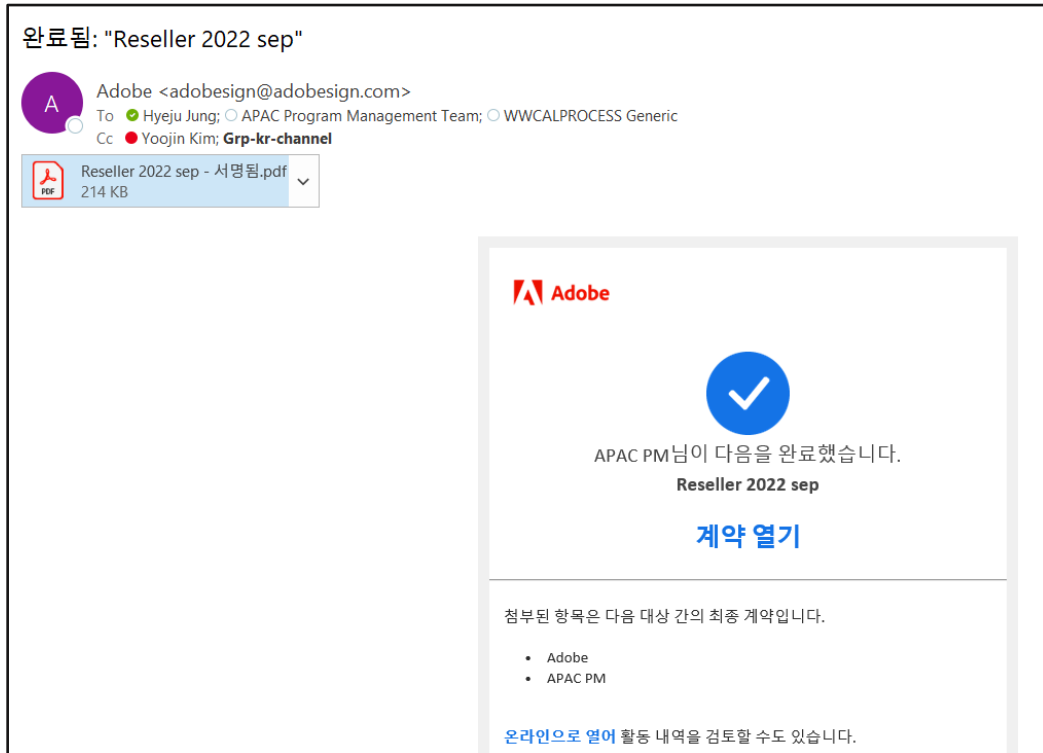


12. 회사 이메일(ID)로 발송된 메일을 통해 인증 부탁드립니다.



13. 파트너 정보 인증하신 후에는 APC 팀에서 검토 및 승인을 진행합니다.

승인되면 요청하신 분에게 Channel Authorization Letter 의 서명된 사본이 메일로 발송됩니다.



[Q & A]

1) CAL 제출 후 인증 메일이 오지 않을 때

- 스팸 메일함, 기타 메일함 등 모두 확인 부탁드립니다.
- 수신하지 못하신 게 맞다면, APAC PM (apacpm@adobe.com)으로 문의 내용을 영문으로 작성하시어 메일 부탁드립니다.

2) 실수로 정보를 잘못 작성하여 제출하였을 때

- 파트너 레벨, 주소 등 파트너 포탈의 정보와 일치하지 않는 경우, 제출하신 CAL 은 거절됩니다.
* 원칙적으로 파트너 포탈의 정보와 일치하지 않은 경우 거절될 수 있으니 꼭 동일하게 작성 부탁드립니다!
- 제출한 후에는 수정 및 재제출이 불가하며, 정보를 틀리게 작성하신 경우에는 처음부터 새로 작성하시어 제출 부탁드립니다.

3) CAL 발급 불가한 경우

- Registered 레벨인 경우
- Approved APC Partner 가 아닌 경우
- Adobe Partner Program 의 Status 가 Abandoned 또는 Terminated 된 상태의 경우

4) 파트너 포탈에 한글로 정보가 기입되어 있을 경우

- 국문 주소 내용을 영문으로 번역하시어, 국문과 영문 모두 기입 부탁드립니다.